

Instrukcja portalu pacjenta online dostępnego pod adresem :

<https://portalzozwola.pl>

1. Logowanie

Dostęp do portalu odbywa się za pomocą numeru karty pacjenta oraz hasła otrzymanego poprzez wiadomość email lub w formie wydruku



The screenshot shows the login interface of the 'WOLA ŚRÓDMIEŚCIE' patient portal. At the top is the logo. Below it are two input fields: the first contains the text '030xxxxxxx' and the second contains masked characters '.....' with an eye icon for password visibility. Below the fields are two links: 'Zapamiętaj mnie' (with an unchecked checkbox) and 'Nie pamiętasz hasła?'. A 'ZALOGUJ' button is centered below these links. At the bottom of the form are three logos: 'PROGRAM REGIONALNY NARODOWA STRATEGIA SPÓJNOŚCI', 'Mazowsze. serce Polski', and 'UNIA EUROPEJSKA EUROPEJSKI FUNDUSZ ROZWOJU REGIONALNEGO' with the European Union flag.

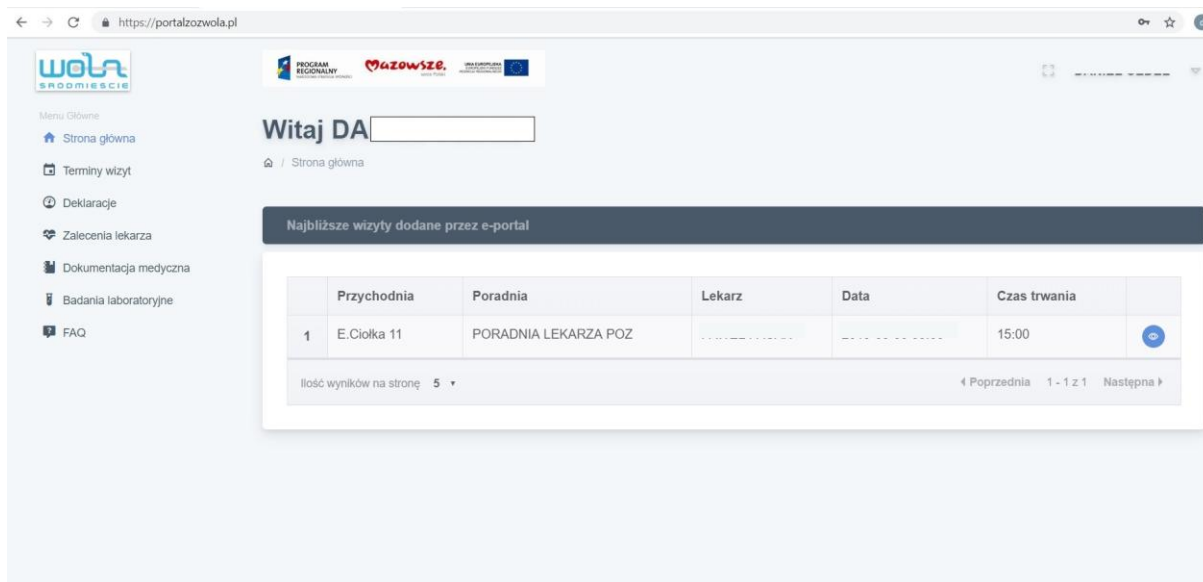
W przypadku gdy hasło już zostało nadane istnieje możliwość wysłania formularza przypominającego hasło , dostępnego pod zakładką Nie pamiętasz hasła ?



The login form features the Wola Śródmieście logo at the top. Below it are two input fields: 'Login' and 'E-mail'. A 'PRZYWRÓĆ' button is positioned below the input fields. A blue link 'Zaloguj się' is located below the button. At the bottom, there is a row of logos: 'PROGRAM REGIONALNY NARODOWA STRATEGIA SPÓJNOŚCI', 'Mazowsze. serce Polski', and 'UNIA EUROPEJSKA EUROPEJSKI FUNDUSZ ROZWOJU REGIONALNEGO' with the European Union flag.

Zakładka wymaga podania nr karty jako loginu oraz prawidłowego adresu email, który został zarejestrowany w systemie SPZOZ.

## 2. Informacje po zalogowaniu




Menu Główne

- Strona główna
- Terminy wizyt
- Deklaracje
- Zalecenia lekarza
- Dokumentacja medyczna
- Badania laboratoryjne
- FAQ

Witaj DA

Strona główna

Najbliższe wizyty dodane przez e-portal

	Przychodnia	Poradnia	Lekarz	Data	Czas trwania	
1	E.Ciołka 11	PORADNIA LEKARZA POZ	.....	.....	15:00	

Ilość wyników na stronę 5

Poprzednia 1 - 1 z 1 Następna

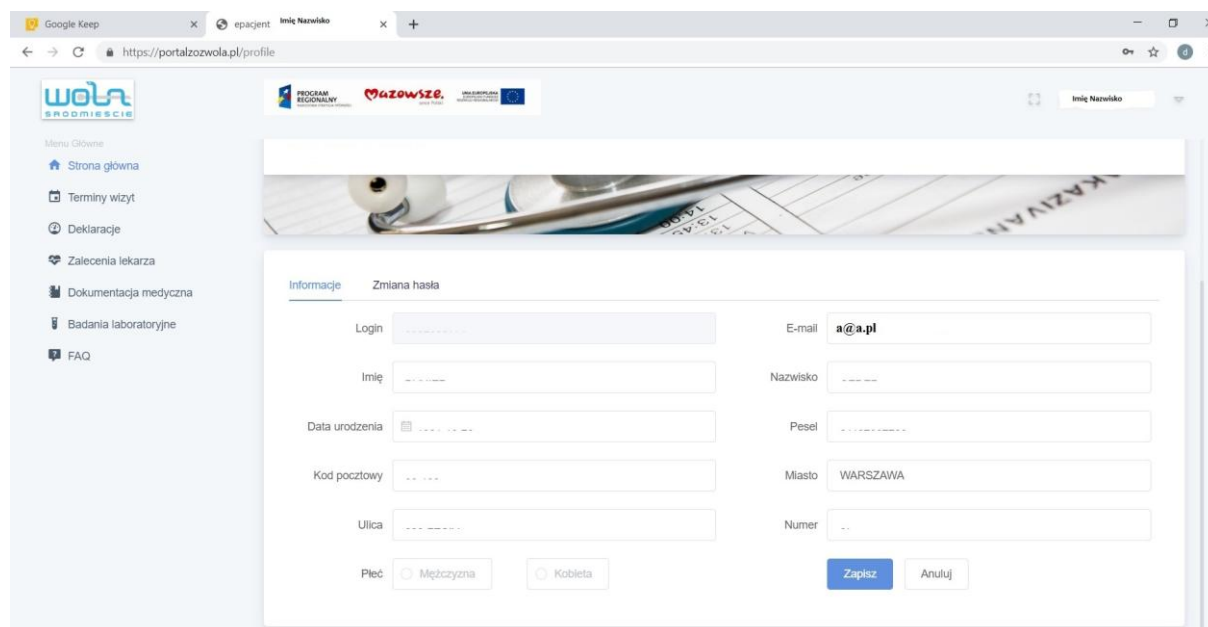
Po zalogowaniu na stronie głównej wyświetlone zostają dostępne funkcje portalu oraz domyślnie wyświetlone ostatnie wizyty dodane przez e-portal .

Po wejściu w szczegóły wizyty istnieje możliwość odwołania wcześniej umówionego terminu.

Po potwierdzeniu odmowy wizyta zostaje definitywnie usunięta z systemu. A usunięty termin jest dostępny dla innych pacjentów.

Dodatkowo po rozwinięciu menu znajdującego się w prawym górnym rogu przy Imieniu i Nazwisku uzyskujemy dostęp do profilu oraz opcję wylogowania.

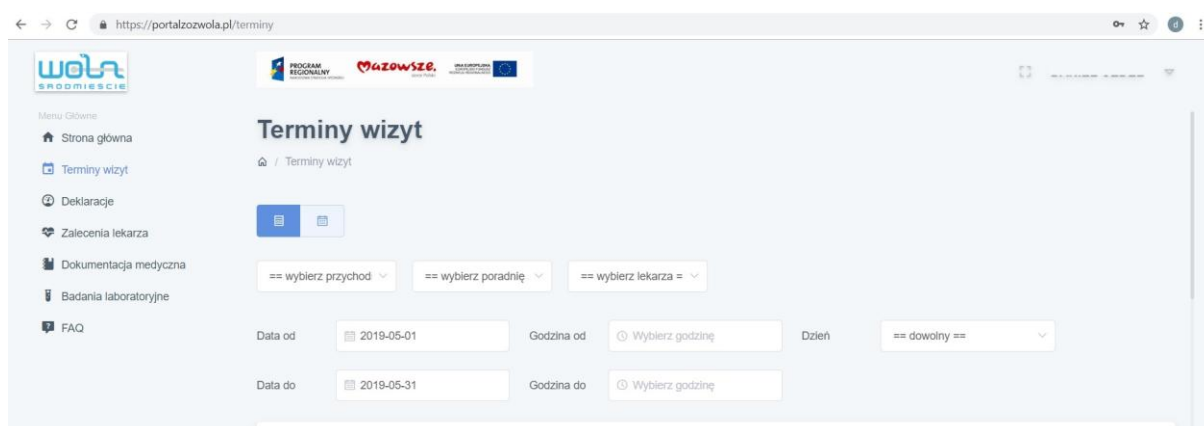
## 3. Profil



The screenshot shows the 'Profil' (Profile) page of the portalzowola.pl. The page has a sidebar menu on the left with options: Strona główna, Terminy wizyt, Deklaracje, Zalecenia lekarza, Dokumentacja medyczna, Badania laboratoryjne, and FAQ. The main content area is titled 'Informacje' and contains a form for patient data. The form fields include: Login, E-mail (a@a.pl), Imię, Nazwisko, Data urodzenia, Pesel, Kod pocztowy, Miasto (WARSZAWA), Ulica, and Numer. There are also radio buttons for 'Płeć' (Mężczyzna, Kobieta) and buttons for 'Zapisz' and 'Anuluj'.

W profilu oprócz Informacji znajduje się zakładka Zmiana hasła , w której można zmienić hasło na nowe. Zalecana jest zmiana hasła minimum co 30 dni , a hasło powinno zawierać minimum 8 znaków w tym duże i małe litery oraz cyfry.


## 4. Terminy wizyt – zakładka służąca do zapisania na wizytę lekarską



The screenshot shows the 'Terminy wizyt' (Appointment times) page of the portalzowola.pl. The page has a sidebar menu on the left with options: Strona główna, Terminy wizyt, Deklaracje, Zalecenia lekarza, Dokumentacja medyczna, Badania laboratoryjne, and FAQ. The main content area is titled 'Terminy wizyt' and contains a form for searching for appointment times. The form includes dropdown menus for '== wybierz przychod ==', '== wybierz poradnię ==', and '== wybierz lekarza =='. There are also input fields for 'Data od' (2019-05-01), 'Godzina od' (Wybierz godzinę), 'Dzień' (== dowolny ==), 'Data do' (2019-05-31), and 'Godzina do' (Wybierz godzinę).

Zakładka umożliwia przeszukiwanie wolnych terminów , w górnej części znajdują się narzędzia do filtrowania zakresu wyszukiwania terminów . Po wyszukaniu interesującego

należy przejść dalej i po wyświetleniu okna



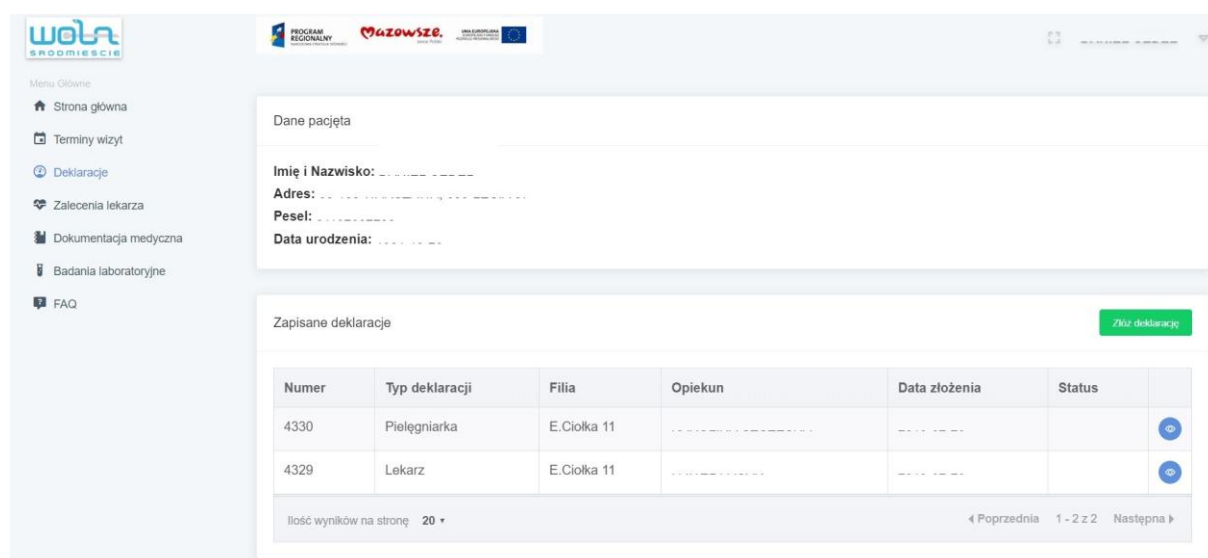
**Szczegóły wizyty**

Przychodnia: E.Ciołka 11  
 Poradnia: PORADNIA LEKARZA POZ  
 Lekarz: .....  
 Data wizyty: .....  
 Czas trwania wizyty: 15:00

Zamknij Zapisz na wizytę

Potwierdzić zapis na wybrany termin.

## 5. Deklaracje



**Dane pacjenta**

Imię i Nazwisko: .....  
 Adres: .....  
 Pesel: .....  
 Data urodzenia: .....

**Zapisane deklaracje**

Numer	Typ deklaracji	Filia	Opiekun	Data złożenia	Status
4330	Pielęgniarka	E.Ciołka 11	.....	.....	
4329	Lekarz	E.Ciołka 11	.....	.....	

Ilość wyników na stronie: 20

◀ Poprzednia 1 - 2 z 2 Następna ▶

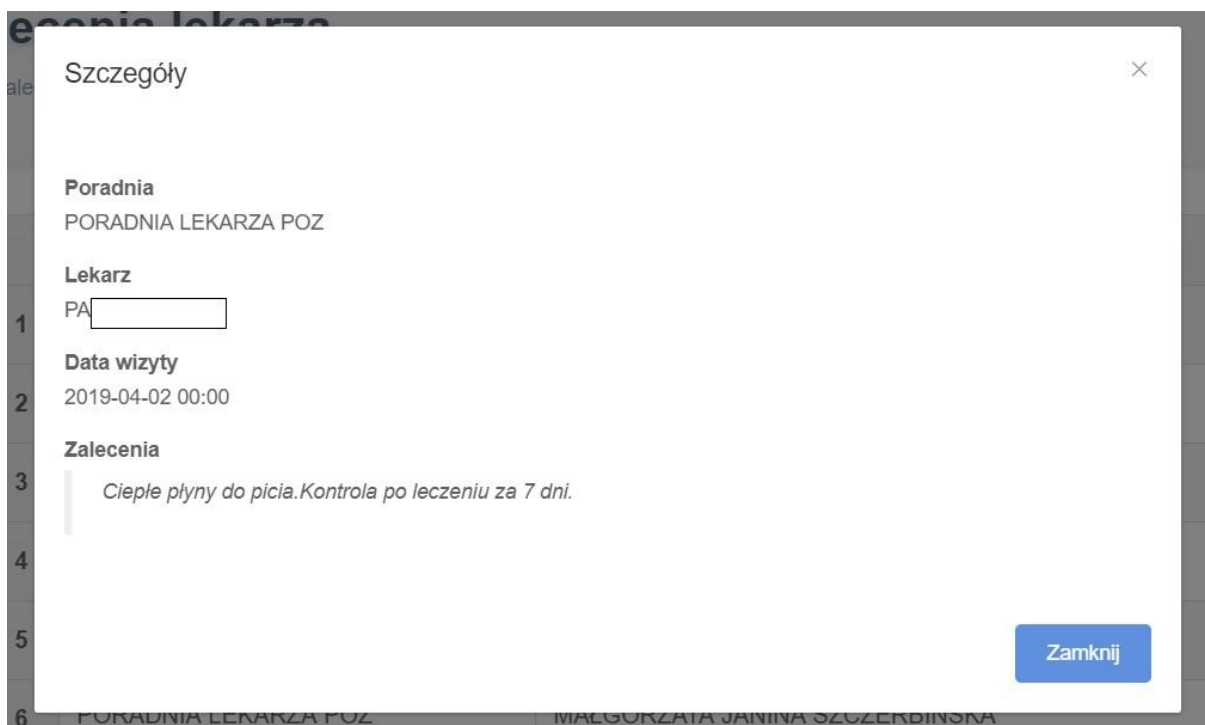
Zakładka deklaracje umożliwia podgląd złożonych i aktywnych deklaracji do lekarza podstawowej opieki zdrowotnej. Zakładka umożliwia również złożenie nowej deklaracji.

## 6. Zalecenia lekarskie



	Poradnia	Lekarz	Data wizyty	
1	PORADNIA LEKARZA POZ		2019-04-02 00:00	
2	PORADNIA LEKARZA POZ		2019-02-20 00:00	
3			2018-12-13 00:00	
4			2018-10-26 00:00	
5			2018-09-20 00:00	

Zakładka umożliwia podgląd zaleceń lekarskich wypełnionych przez lekarza przy okazji wizyt lekarskich, w szczegółach dostajemy dokładną treść wpisu zaleceń.



**Szczegóły**

**Poradnia**  
PORADNIA LEKARZA POZ

**Lekarz**  
PA

**Data wizyty**  
2019-04-02 00:00

**Zalecenia**  
Ciepłe płyny do picia. Kontrola po leczeniu za 7 dni.

**Zamknij**

## 7. Badania laboratoryjne






Imie Nazwisko

Menu Główne

- Strona główna
- Terminy wizyt
- Deklaracje
- Zalecenia lekarza
- Dokumentacja medyczna
- Badania laboratoryjne**
- FAQ

### Badania laboratoryjne i diagnostyczne

/ Badania laboratoryjne i diagnostyczne

	Badanie	Materiał	Parametr	Nazwa parametru	Wynik	Wartości ref.	Komentarz	Posiew	Data badania
1	KORT	SUR	KORT	Kortyzol (ICD-9:N59)					2018-11-13
2	TSH	SUR	TSH	TSH3 (ICD-9; L69)					2018-11-13

Zakładka umożliwia przegląd wyników badań laboratoryjnych